



**DANA PAPA**

# **DIGITALISASI DATA KEBENCANAAN KABUPATEN PADANG PARIAMAN**

# CARA MENCADANGKAN DATA KE GOOGLE DRIVE




## TAHAPAN KEGIATAN

1. Buka Aplikasi Web Browser anda
2. Login ke akun google drive menggunakan alamat email



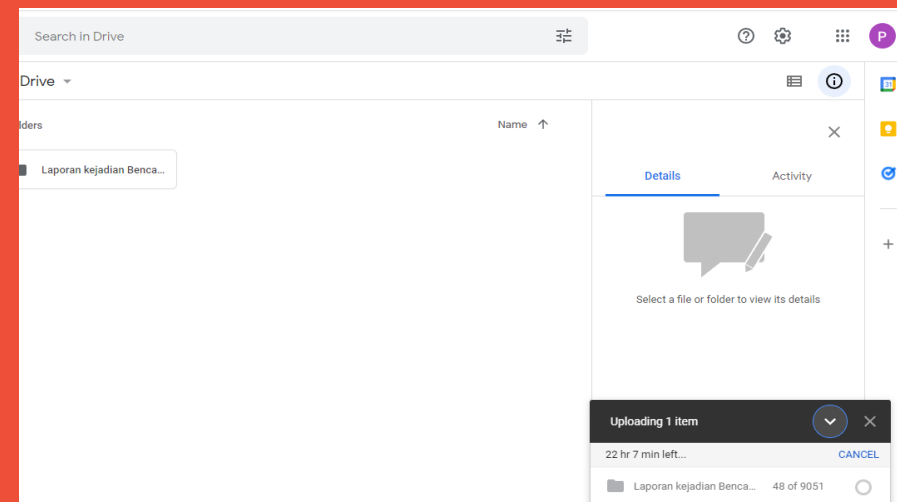
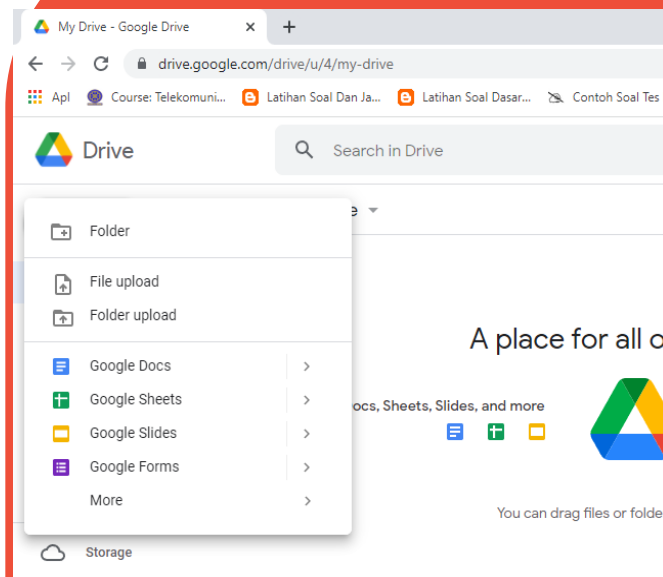
## OUTPUT





## TAHAPAN KEGIATAN

3. Untuk mengunggah file baru ke Google Grive, pada tampilan awal klik ikon “+” pada kiri pojok atas, lalu pilih upload file atau upload folder, kemudian pilih folder yang akan dicadangkan, dan tunggu sampai proses unggah data selesai



# CARA SHARING FOLDER PADA GOOGLE DRIVE

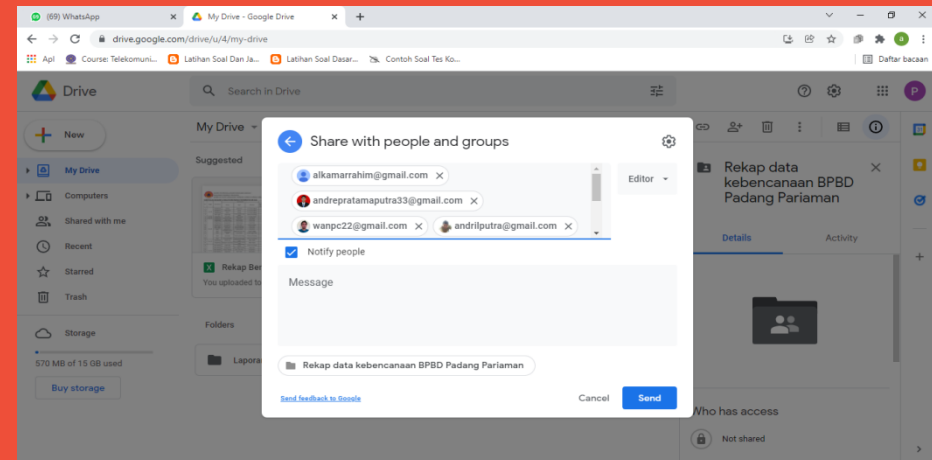
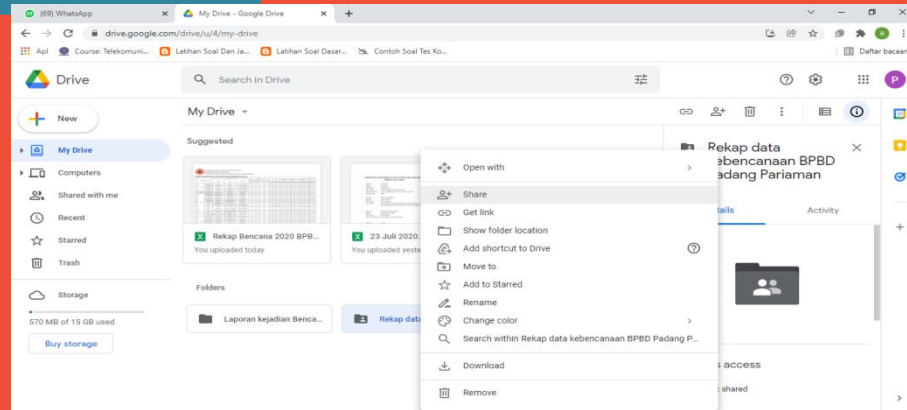


## TAHAPAN KEGIATAN

1. Sharing folder berfungsi untuk supaya pihak-pihak terkait bisa mengakses data kebencanaan melalui perangkatnya masing-masing
2. Untuk melakukan sharing folder klik kanan folder yang inginkan lalu klik "share"
3. Masukkan alamat email pihak-pihak terkait yang berhak mengakses data kebencanaan



## OUTPUT





The background is a solid blue color with a repeating pattern of small, white, line-art icons. These icons represent various school and office supplies, including books, pencils, paper clips, light bulbs, and other educational tools.

**TERIMA  
KASIH**